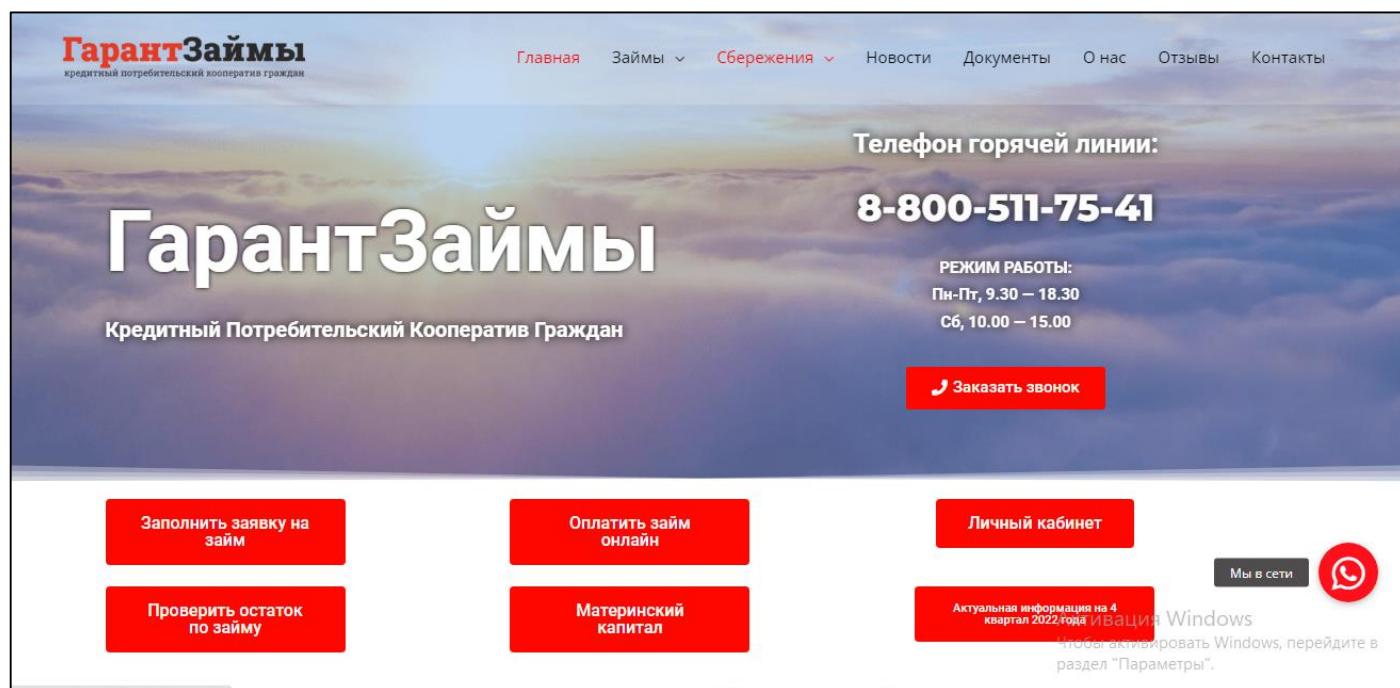
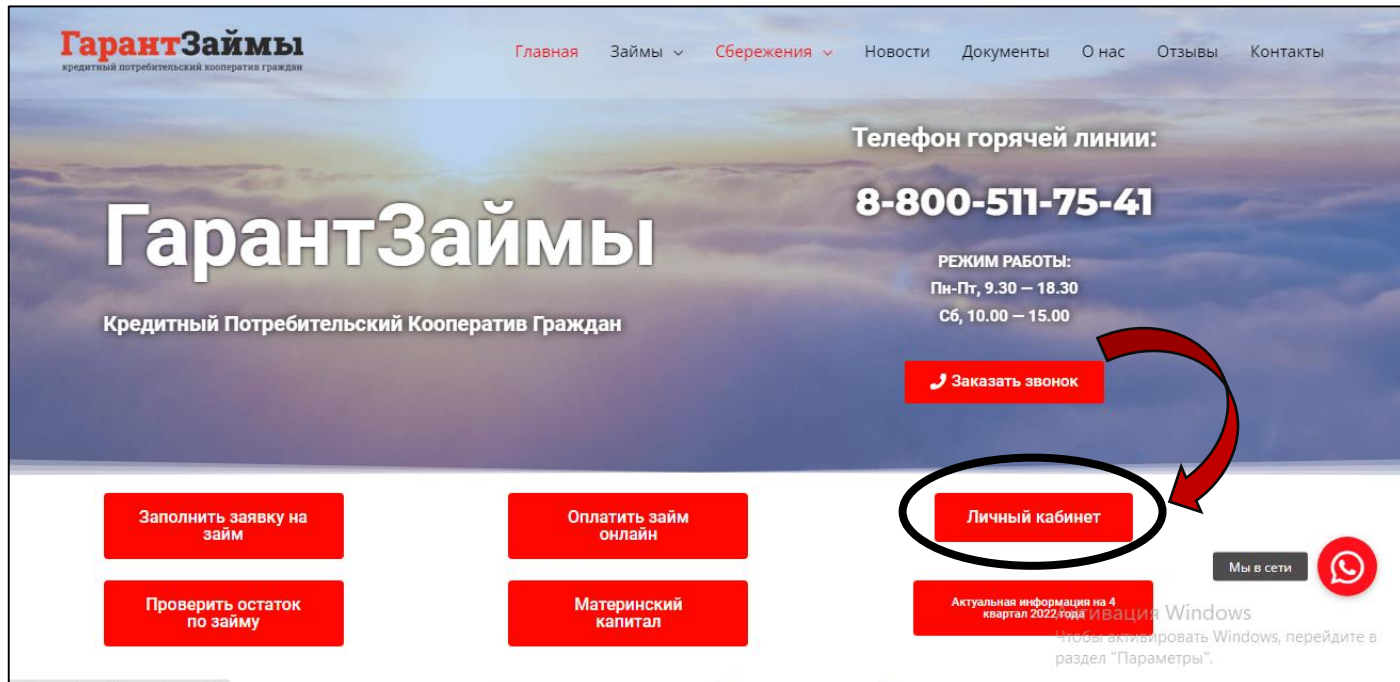


ФУНКЦИОНАЛ ЛИЧНОГО КАБИНЕТА

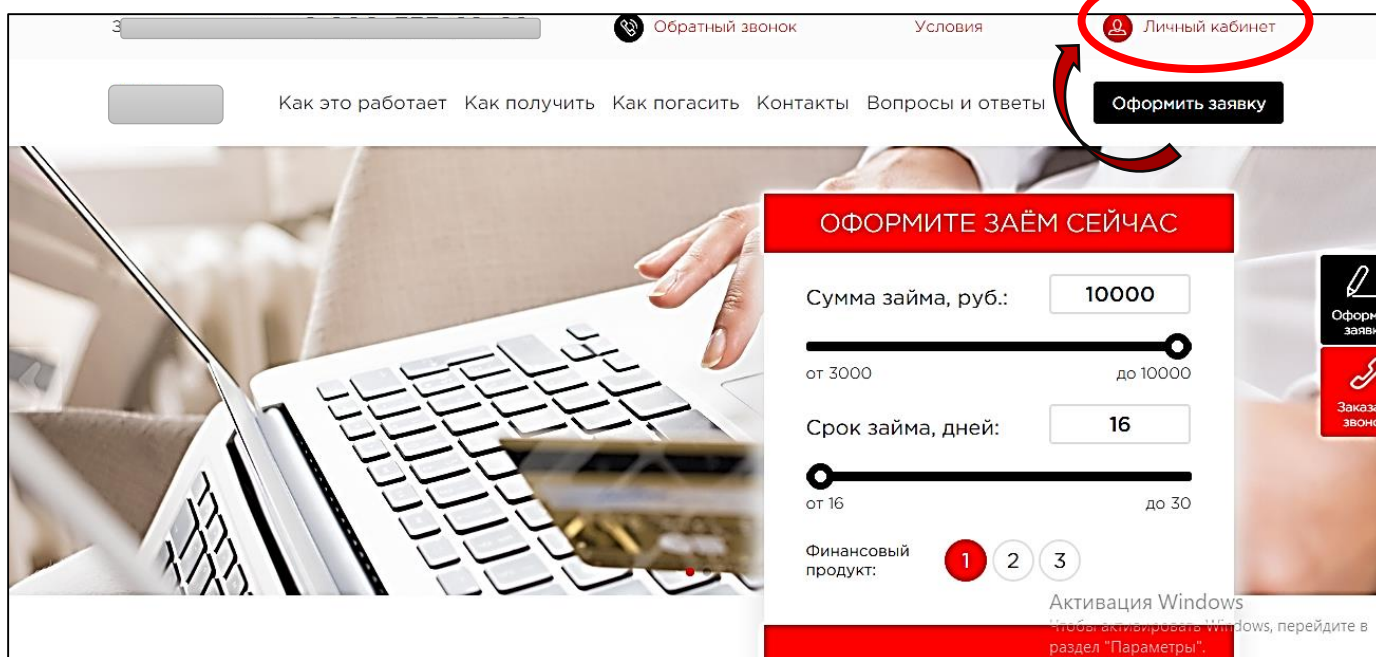
1. Заходите на наш официальный сайт: гарантзайм.рф



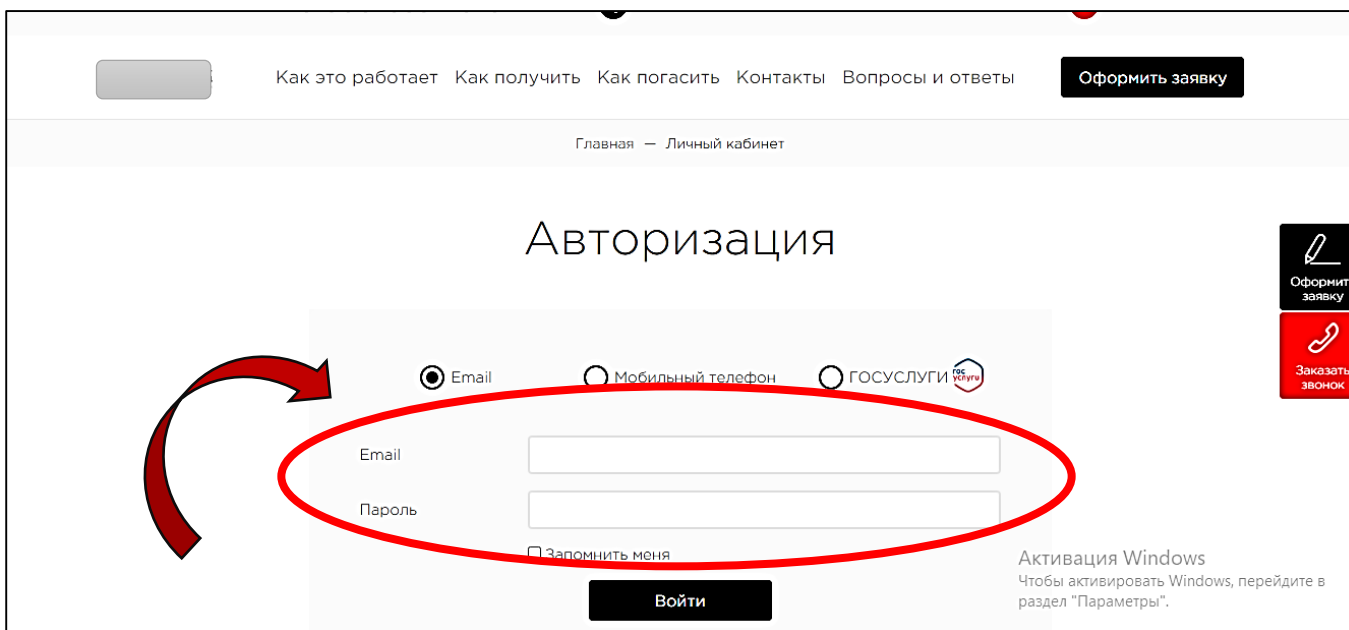
2. Нажимаете на кнопку «ЛИЧНЫЙ КАБИНЕТ»



3. Далее открывается информационная страница ЛИЧНОГО КАБИНЕТА.




4. Далее Вам нужно авторизоваться в ЛИЧНОМ КАБИНЕТЕ.



5. Далее Вы указываете Ваш Email (адрес электронной почты) и пароль для входа в ЛИЧНЫЙ КАБИНЕТ и нажимаете «ВОЙТИ»

Авторизация

☒ Email ☐ Мобильный телефон ☐ ГОСУСЛУГИ 

Email

Пароль

☐ Запомнить меня


Войти

[Забыли пароль?](#)

Активация Windows
Чтобы активировать Windows, п

6. Далее открывается начальная страница Вашего ЛИЧНОГО КАБИНЕТА. Нажимаете на «Заявки на заем» и далее отображаются все Ваши договоры и актуальная по ним информация.

Личный кабинет





Заявки на заем


Договоры займа


Профиль

Чат с оператором

 Сумма займа руб.

 Сумма возврата руб.

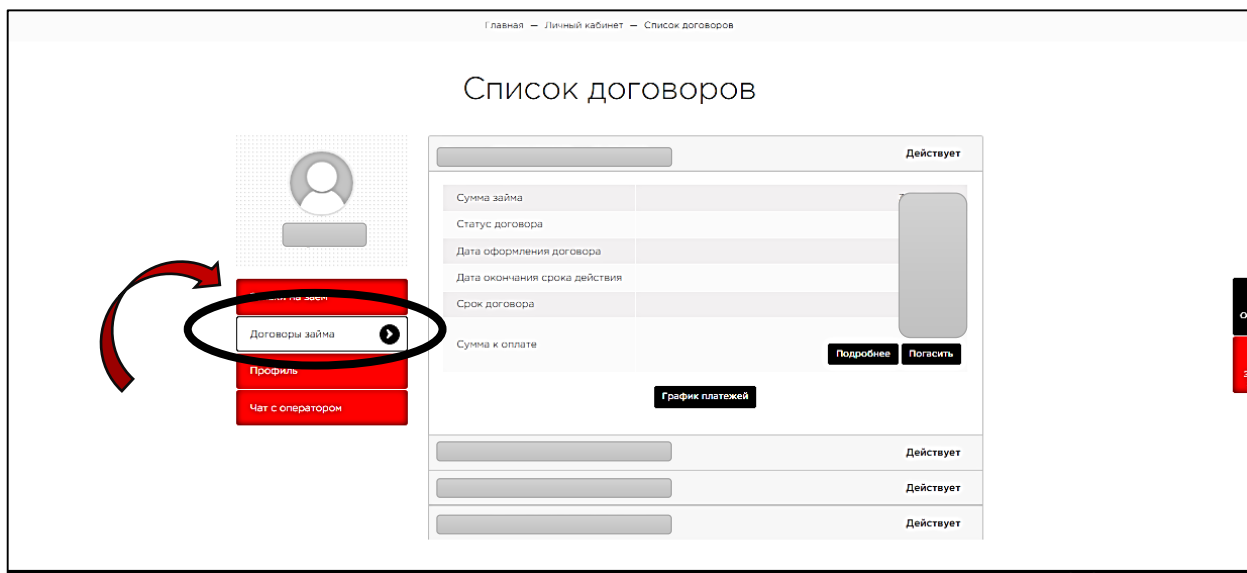
 Проценты руб.

 Ближ. платеж

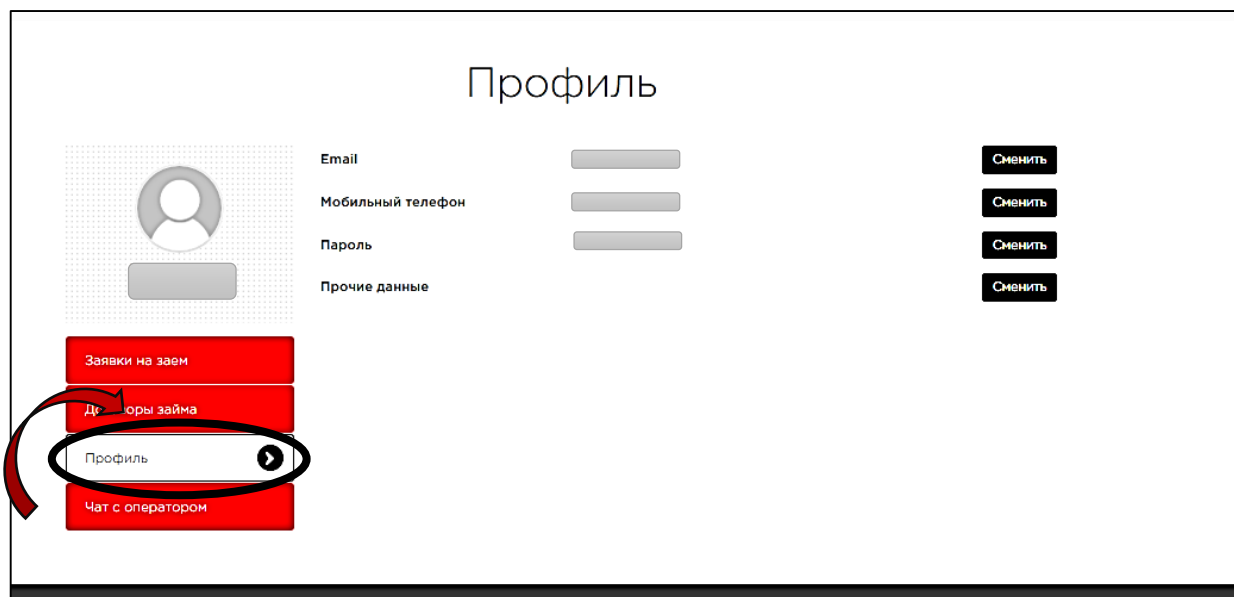
Заявка №	Дата подачи	Сумма займа	Статус заявки
			Новая
			Договор оформлен
			Договор оформлен
			Договор оформлен

Активация Windows
Чтобы активировать Windows, перейдите в раздел "Параметры".

7. Чтобы просмотреть более подробную информацию по займу, нужно нажать на кнопку «Договоры займа», где по вкладкам будет указана **вся необходимая информация: сумма, статус договора, дата оформления, дата окончания срока действия договора, сумма платежа, график платежей.**



8. По вкладке «профиль» Вы можете поменять свою персональную информацию:
адрес электронной почты (Email), мобильный номер телефона, пароль для входа в ЛИЧНЫЙ КАБИНЕТ.



9. По вкладке «Чат с оператором» Вы можете получить обратную связь с кредитным специалистом в режиме **онлайн**.

